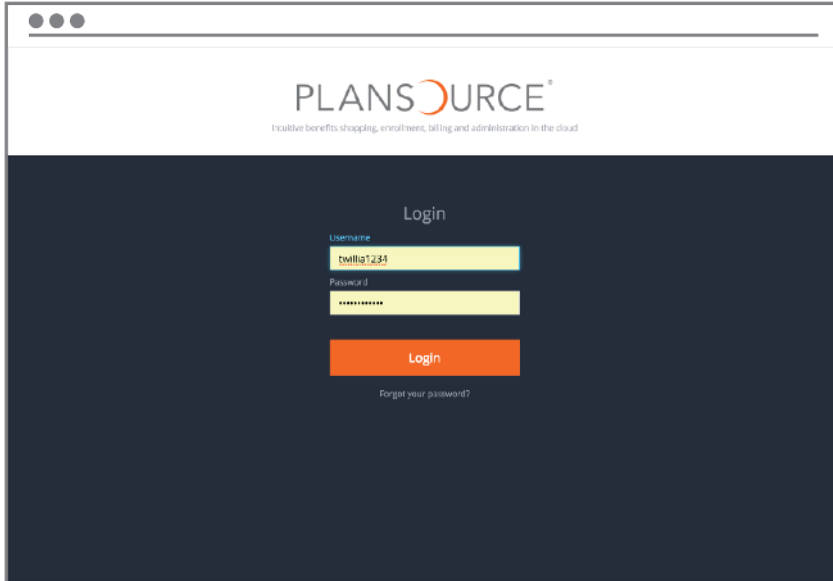


Instrucciones para la Inscripción Abierta

Para elegir beneficios, visite: www.plansource.com/login

Página de Suscripción ("Login Page")

Entre su Nombre de Usuario ("Username") y Contraseña ("Password").

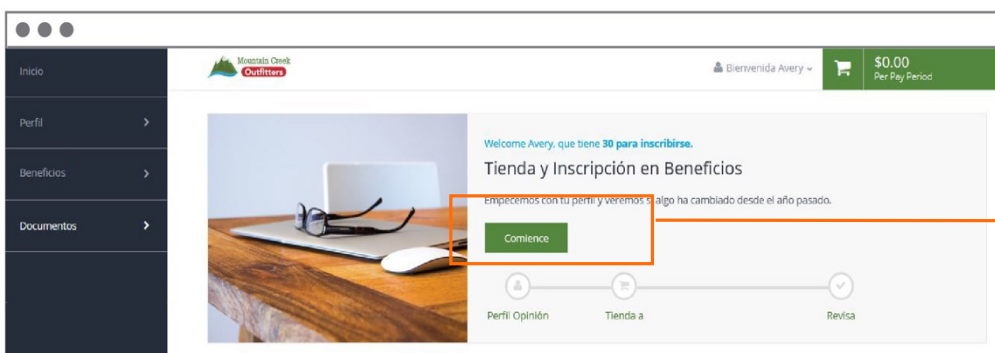


Nombre de Usuario: Su nombre de usuario ("username") debe ser compuesto por la primera inicial de su primer nombre, las primeras seis letras de su apellido y los últimos cuatro números de su seguro social.

Por ejemplo, si su nombre es María Rodríguez y los últimos cuatro números de su seguro social son 1234, su nombre de usuario sería mrodrig1234

Contraseña: Inicialmente, su contraseña ("Password") será su fecha de nacimiento escrita de la siguiente manera: YYYYMMDD.

Por ejemplo, si su fecha de nacimiento es el 4 de julio de 1979, su contraseña sería 19790604. Al iniciar sesión, se le sugerirá que cambie su contraseña.



Página de Inicio

En la página de inicio, seleccione "Empezar" ("Get Started") para comenzar.

Suscribase para Obtener Beneficios

Perfil

Primero, se le solicitará que revise y actualice su perfil y se asegure de que toda la información suya y de su familia sea correcta.

Seleccione Beneficios

¡Ya puede comenzar a elegir sus beneficios!

En la parte superior de la página se encuentra disponible material informativo que trata de nuestra variedad de planes.

Filtros

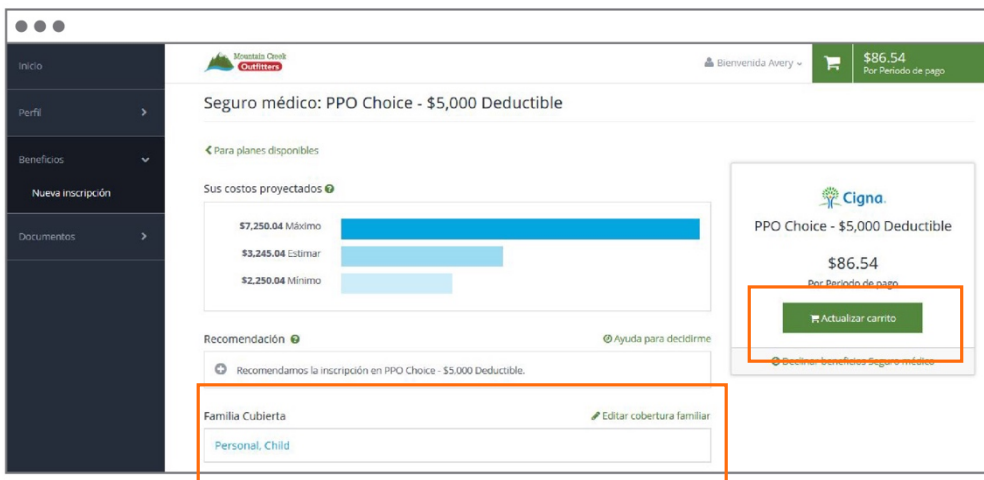
Si su compañía ofrece tres o más planes, podrá filtrarlos basándose en una variedad de criterios.

Menú Compacto de Planes

Nuestra variedad de planes está organizada con un estilo parecido al de una tarjeta, lo que ayuda a mantener una visión resumida de lo que incluye cada uno. Seleccione una tarjeta para obtener detalles del mismo.

Detalles del Plan

La página detalla cada plan y le ofrecerá información en cuanto a estos incluyendo los costos deducibles por período de pago y costos proyectados.



Elija un Plan

Para elegir un plan, indique qué miembros de la familia estarán cubiertos seleccionando la opción de "editar al familiar cubierto" ("edit family covered") y seleccione la tarjeta indicada para cada familiar que usted quiera en el plan. Seleccione "Actualizar Compras" ("Update Cart" para elegir el plan.

Carrito de Compras

El carro de compras proyecta un subtotal de los costos de su combinación de beneficios y refleja su progreso. Antes de terminar la compra, deberá seleccionar o rechazar (según sea el caso) un plan en cada tipo de beneficio antes de confirmar la compra.

The screenshot displays the 'Carrito de Compras' (Shopping Cart) interface. On the left is a dark sidebar with navigation links: Inicio, Perfil, Beneficios (expanded), Nueva Inscripción, and Documentos. The main content area shows the Mountain Creek Outfitters logo and a list of selected benefits:

- Cigna PPO Choice - \$5,000 Deductible**: \$86.54 Per Pay Period Per Pay F
- Dental**: Cobertura declinada (declined coverage)
- Basic Employee Life**: unum Basic Employee Life & AD&D
- Basic Long Term Disability**: unum Basic LTD
- Voluntary Employee Life**: (no selection shown)

On the right, a summary table shows the status of each benefit type:

Beneficio	Costo
Certification and Authorization: Decline Plan	\$0.00
Medical: PPO Choice - \$5,000 Deductible	\$86.54
Dental: Decline	\$0.00
Basic Employee Life: Basic Employee Life & AD&D	\$0.00
Basic Long Term Disability: Basic LTD	\$0.00
Voluntary Employee Life: Decline	\$0.00
Identity Theft Protection: Decline	\$0.00

Below the table, a progress bar indicates '7 de 7 Beneficios Completos' (7 of 7 benefits complete). At the bottom right, there is a green button labeled 'Revisar y finalizar compra' (Review and finalize purchase) and a smaller grey button labeled 'Ver el plan' (View the plan).

Comprar

Cuando culmine con sus elecciones, seleccione "Revisar y Comprar" ("Review and Checkout"). Debe completar el proceso de compra para estar oficialmente suscrito en sus beneficios.